市　税　概　要

令和７年度版

丹波篠山市
Tambasasayama City

目　次

1　総括

１．市の位置と市域 …… 1

２．人口の推移 …… 2

３．一般会計の構成図 …… 3

４．令和６年度市税決算額 …… 6

５．市税の年度別調定額・収入額の推移 …… 8

６．市税の徴税費に関する調 …… 10

７．税務機構図 …… 11

2　市民税

１．個人市民税の納税義務者等の調 …… 12

２．個人市民税の徴収区分別納税義務者等の調 …… 12

３．所得割を納める者の種類別所得金額及び所得割額調 …… 13

４．課税標準段階別総所得金額等に関する調 …… 15

５．個人市民税の調定額等の調 …… 21

６．法人市民税均等割納税義務者数の推移 …… 22

７．法人市民税調定額の推移 …… 22

８．令和６年度法人市民税月別調定額 …… 23

3　固定資産税

１．固定資産税の課税客体別調 …… 24

２．人口と固定資産税額の年度別推移 …… 25

３．課税台帳縦覧等に関する調 …… 26

４．土地の地目別の調 …… 27

５．宅地の地区別地積及び評価額 …… 28

６．人口、世帯数と宅地面積の年度別推移状況 …… 28

７．地目別構成比の推移 …… 28

８．家屋の構造・種類別調 …… 31

９．住宅用家屋床面積等の年度別推移状況 …… 32

10．木造・非木造の年度別推移状況 …… 32

11．新増築分・減少分家屋に関する調 …… 33

12．新築・改修軽減に関する調 …… 34

13．償却資産に関する調 …… 35

14．交付金・納付金の年度別推移 …… 37

４　諸税

１．軽自動車税に関する調 …… 38

２．市たばこ税に関する調 …… 41

３．入湯税に関する調 …… 42

５　徴税・その他

１．市税の口座振替年度別調 …… 43

２．市税年度別滞納繰越状況調 …… 44

３．年度別不納欠損処分に関する調 …… 45

４．年度別市税差押状況調 …… 46

５．市税等の税率及び納期一覧表 …… 47

1

総括

1　市の位置と市域

位　置	北　緯	３５度　４分
	東　経	１３５度１３分
面　積		３７７．５９ｋ㎡
広ぼう	東　西	３１．４　ｋｍ
	南　北	２４．７　ｋｍ
海　抜	最　高	７９３．４　ｍ
	市役所本庁の位置	２０５．０　ｍ

２　人口の推移

年　度	世帯数	男	女	合　計	人口伸率	人口密度
Ｓ２５	11,560	27,613	29,470	57,083	－	151
３５	11,326	24,761	26,850	51,611	△9.6	137
４０	11,177	22,487	24,859	47,346	△8.3	125
４５	10,732	20,300	23,128	43,428	△8.3	115
５０	10,843	19,846	22,180	42,026	△3.2	111
５５	11,286	19,728	21,957	41,685	△0.8	110
６０	11,452	19,488	21,656	41,144	△1.3	109
Ｈ２	11,825	19,700	22,102	41,802	1.6	111
７	11,346	21,649	23,957	45,606	9.1	121
１２	15,005	22,770	24,934	47,704	4.6	126
１７	15,921	22,549	24,629	47,178	△1.1	125
２２	16,522	21,602	23,457	45,059	△0.9	119
２７	16,966	20,773	22,505	43,278	△0.8	115
２８	17,075	20,545	22,253	42,798	△1.1	113
２９	17,144	20,377	22,066	42,443	△0.8	112
３０	17,213	20,143	21,825	41,968	△1.1	111
Ｒ元	17,414	19,980	21,678	41,658	△0.7	110
2	17,482	19,687	21,481	41,168	△1.2	109
3	17,578	19,436	21,241	40,677	△1.2	108
4	17,523	19,224	20,826	40,050	△2.7	106
5	17,746	19,059	20,724	39,783	△3.4	105
6	17,882	18,930	20,539	39,469	△4.1	105
7	17,821	18,670	20,168	38,838	△4.5	103

資料：昭和２５年～平成２年「国勢調査報告書」平成７年～「住民基本台帳」（４月１日現在）

丹波篠山市の沿革

（昭和３０年）　大同合併で多紀郡は（篠山町、城東町、多紀町、西紀町、丹南町、今田町）６町となる。

（昭和５０年）　郡東部の３町（篠山町、城東町、多紀町）が合併、篠山町となり多紀郡は４町となる。

（平成１１年）　４月１日（篠山町、西紀町、丹南町、今田町の４町合併）市制施行し、篠山市となる。多紀郡廃止。

（令和 元 年）　５月１日　市名変更、篠山市から丹波篠山市となる。

３　一般会計の構成図

（ア）　令和６年度一般会計決算額構成図（歳入の部）

区　　分		金額（千円）
自 主 財 源		8,128,141
	市　税	5,000,317
	諸収入	440,967
	繰入金	1,144,425
	繰越金	160,654
	使用料・手数料	498,606
	その他	883,172
依 存 財 源		16,550,472
	市　債	1,457,724
	地方交付税	8,627,113
	国庫支出金	2,991,713
	県支出金	1,632,408
	譲与税・交付金等	1,841,514
合　　計		24,678,613

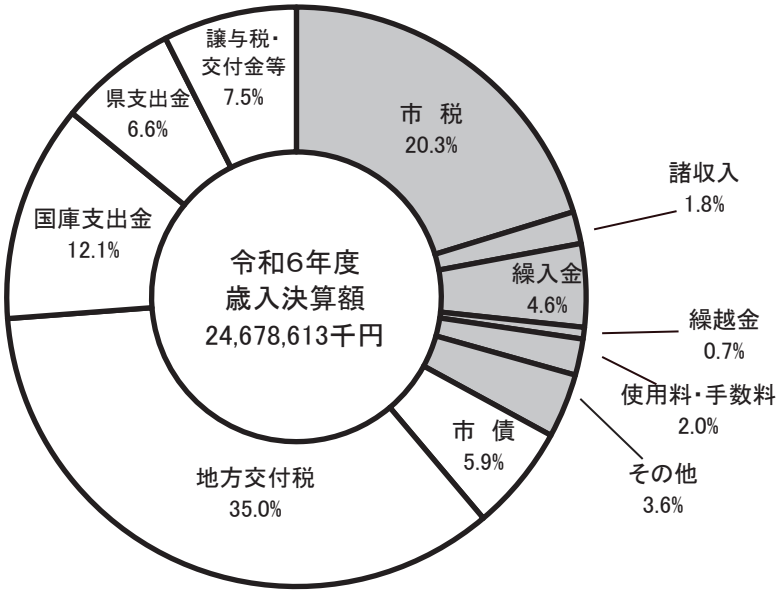

（イ）　令和７年度一般会計当初予算額構成図（歳入の部）

区　　分		金額（千円）
自 主 財 源		8,722,459
	市　税	5,096,940
	諸収入	426,425
	繰入金	1,674,824
	繰越金	50,000
	使用料・手数料	495,576
	その他	978,694
依 存 財 源		16,701,541
	市　債	1,794,400
	地方交付税	8,322,000
	国庫支出金	3,196,164
	県支出金	1,702,145
	譲与税・交付金等	1,686,832
合　　計		25,424,000

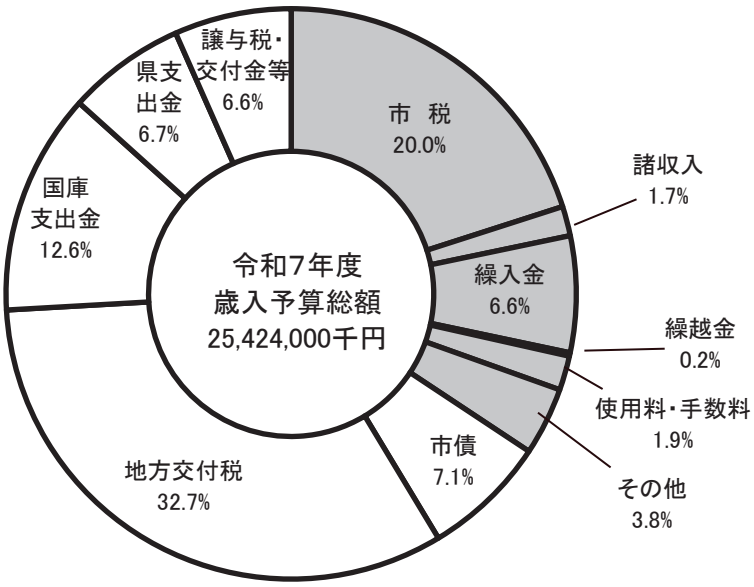

（ウ）　令和６年度一般会計決算額構成図（歳出の部）

区　　分	金額（千円）
議会費	184, 885
総務費	3, 374, 510
民生費	7, 534, 312
衛生費	2, 351, 670
労働費	11, 385
農林水産業費	988, 404
商工費	756, 575
土木費	2, 060, 264
消防費	986, 719
教育費	3, 484, 338
公債費	1, 845, 144
諸支出金	735, 129
災害復旧費	17, 413
合　　計	24, 330, 748

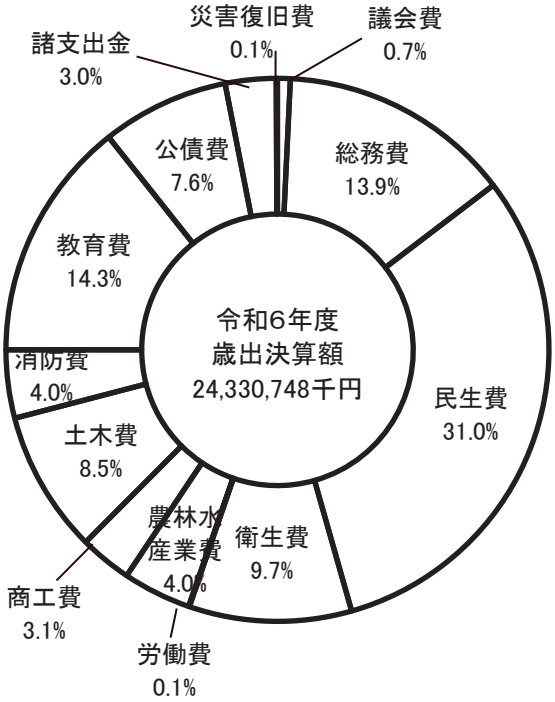

（エ）　令和７年度一般会計当初予算額構成図（歳出の部）

区　　分	金額（千円）
議会費	189, 836
総務費	3, 640, 822
民生費	8, 124, 770
衛生費	2, 397, 508
労働費	11, 917
農林水産業費	1, 029, 980
商工費	598, 527
土木費	2, 348, 698
消防費	1, 198, 968
教育費	3, 304, 481
災害復旧費	0
公債費	1, 720, 468
諸支出金	768, 025
予備費	90, 000
合　　計	25, 424, 000

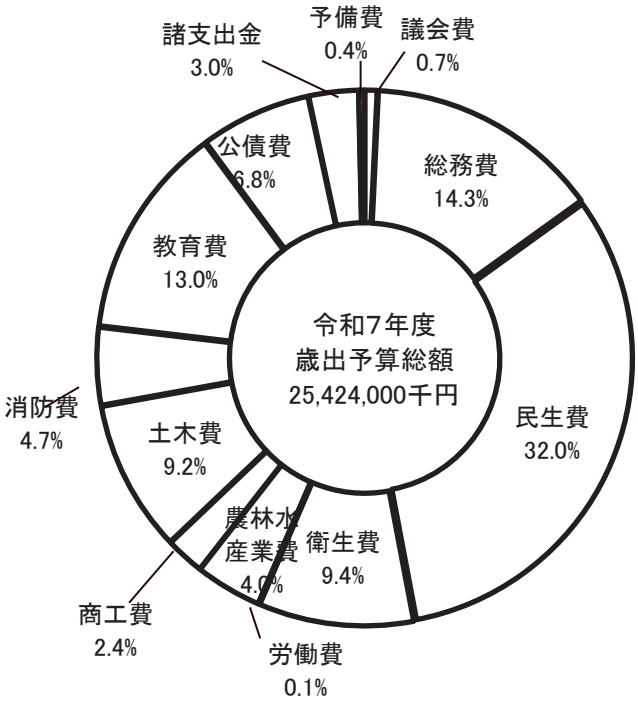

（オ）　令和７年度市税収入　税目別構成図（当初予算額）

区　　分		金額（千円）
市民税	個　　人	1,813,309
	法　　人	279,856
固定資産税		2,535,447
軽自動車税		190,672
市たばこ税		259,006
特別土地保有税		0
入湯税		18,650
合　　計		5,096,940

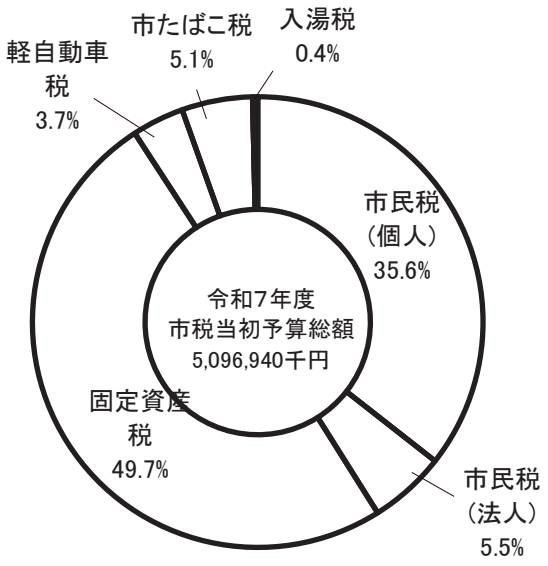

（カ）　一般会計歳入額と市税収入額の推移

区分 / 年度	一般会計歳入額　（千円）		市税収入額　（千円）		(B)/(A)
	(A)　決算額	対前年比(%)	(B)　決算額	対前年比(%)	(%)
2	28,267,764	12.8	4,995,079	△ 11.3	17.7
3	24,209,805	△ 14.4	4,968,770	△ 0.5	20.5
4	23,540,188	△ 16.7	4,960,625	△ 0.7	21.1
5	23,750,312	0.9	5,139,898	3.6	21.6
6	24,678,613	3.9	5,000,317	△ 2.7	20.3

（キ）　地方財政状況調による各種財政指数の推移

指標 / 年度	３０	元	2	3	4	5	6
1 経常収支比率	94.0	95.0	92.2	87.8	94.9	93.1	94.8
2 実質収支比率	3.5	2.6	3.1	3.5	2.3	1.8	2.1
3 起債制限比率	7.2	6.2	5.4	5.1	5.7	6.2	6.1
4 財政力指数	0.44	0.45	0.45	0.42	0.41	0.41	0.42
5 実質公債費比率	18.8	17.2	15.6	14.9	15.3	15.4	14.9

４　令和６年度　市税決算額

区分 / 税目	最終予算額	調定額	収入額
市税総計	4,968,630,000	5,284,385,369	5,000,316,772
現年課税分	4,908,166,000	4,989,755,886	4,943,219,576
滞納繰越分	60,464,000	294,629,483	57,097,196
市民税	1,961,440,000	2,095,947,946	2,016,511,976
個人	1,637,918,000	1,746,590,546	1,669,859,276
現年課税分	1,620,601,000	1,660,995,611	1,647,020,207
滞納繰越分	17,317,000	85,594,935	22,839,069
法人	323,522,000	349,357,400	346,652,700
現年課税分	323,047,000	346,960,700	346,386,900
滞納繰越分	475,000	2,396,700	265,800
固定資産税	2,541,936,000	2,718,799,301	2,520,942,121
純固定資産税	2,511,257,000	2,688,119,901	2,490,262,721
現年度課税分 土地・家屋	1,906,605,000	1,873,183,200	1,850,688,648
現年度課税分 償却資産	563,338,000	615,073,700	607,687,446
滞納繰越分	41,314,000	199,863,001	31,886,627
交納付金	30,679,000	30,679,400	30,679,400
軽自動車税	186,568,000	194,818,847	188,043,400
軽自動車税（環境性能割）	15,673,000	16,315,600	16,315,600
軽自動車税（種別割）	170,895,000	178,503,247	171,727,800
現年分 種別割	169,537,000	171,728,400	169,622,100
滞繰分 種別割	1,358,000	6,774,847	2,105,700
市たばこ税	260,166,000	256,391,725	256,391,725
特別土地保有税			
現年課税分			
滞納繰越分			
入湯税	18,520,000	18,427,550	18,427,550

（単位：円）

不納欠損額	収入未済額	欠損件数	収入歩合等（%）		
			対 予 算	対 調 定	調 定 対 前年度比
9,978,244	274,090,353	442	100.6	94.6	△2.9
58,500	46,477,810		100.7	99.1	△3.4
9,919,744	227,612,543	442	94.4	19.4	6.3
2,905,301	76,530,669	116	102.8	96.2	△7.6
2,541,101	74,190,169	114	102.0	95.6	△6.3
	13,975,404		101.6	99.2	△7.1
2,541,101	60,214,765	114	131.9	26.7	11.7
364,200	2,340,500	2	107.1	99.2	△13.6
	573,800		107.2	99.8	△13.8
364,200	1,766,700	2	56.0	11.1	20.2
6,460,243	191,396,937	301	99.2	92.7	0.6
6,460,243	191,396,937	301	99.2	92.6	0.6
58,500	22,436,052		97.1	98.8	△1.3
	7,386,254		107.9	98.8	5.4
6,401,743	161,574,631	301	77.2	16.0	4.0
			100.0	100.0	△0.1
554,200	6,221,247	25	100.8	96.5	3.8
			104.1	100.0	42.1
554,200	6,221,247	25	100.5	96.2	1.3
	2,106,300		100.1	98.8	1.2
554,200	4,114,947	25	155.1	31.1	5.5
			98.5	100.0	△3.0
			－	－	－
			－	－	－
			－	－	－
			99.5	100.0	△3.3

5 市税の年度別調定額・収入額の推移

区分 / 税目			2					3				
			調定額	収入額	徴収率	徴収率前年対比	調定額前年対比	調定額	収入額	徴収率	徴収率前年対比	調定額前年対比
市民税			2,174,146	2,086,047	95.9	△1.2	△21.6	2,162,462	2,086,488	96.5	0.5	△0.5
	個人市民税	現	1,789,105	1,771,022	99.0	△0.1	△20.6	1,763,053	1,744,793	99.0	△0.0	△1.5
		滞	76,018	18,059	23.8	△1.4	1.7	74,027	18,148	24.5	0.8	△2.6
		計	1,865,123	1,789,081	95.9	△0.8	△19.9	1,837,080	1,762,941	96.0	0.0	△1.5
	法人市民税	現	306,938	296,263	96.5	△3.3	△31.0	316,749	316,079	99.8	3.3	3.2
		滞	2,085	703	33.7	7.7	13.9	8,633	7,468	86.5	52.8	314.1
		計	309,023	296,966	96.1	△3.4	△30.8	325,382	323,547	99.4	3.3	5.3
固定資産税			2,734,713	2,492,069	91.1	△1.5	0.8	2,641,517	2,370,434	89.7	△1.4	△3.4
	純固定資産税	現	2,506,879	2,428,432	96.9	△1.6	0.6	2,372,989	2,339,709	98.6	1.7	△5.3
		滞	197,001	32,804	16.7	1.4	3.6	237,803	72,965	30.7	14.0	20.7
		計	2,703,880	2,461,236	91.0	△1.5	0.8	2,610,792	2,339,709	89.6	△1.4	△3.4
	交付金	現	30,833	30,833	100.0	0.0	△1.9	30,725	30,725	100.0	0.0	△0.4
軽自動車税			171,453	165,697	96.6	0.2	5.7	175,972	170,295	96.8	0.1	2.6
	環境性能割	現	7,234	7,234	100.0	0.0	203.7	8,351	8,351	100.0	0.0	15.4
	種別割	現	158,643	156,802	98.8	0.1	2.8	162,006	160,357	99.0	0.1	2.1
		滞	5,576	1,661	29.8	△1.1	2.9	5,615	1,587	28.3	△1.5	0.7
		計	164,219	158,463	96.5	0.1	2.8	167,621	161,944	96.6	0.1	2.1
市たばこ税		現	239,529	239,529	100.0	0.0	△4.2	255,489	255,489	100.0	0.0	6.7
		滞			−	−	−			−	−	−
		計	239,529	239,529	100.0	0.0	△4.2	255,489	255,489	100.0	0.0	6.7
特別土地保有税		現			−	−	−			−	−	−
		滞			−	−	−			−	−	−
		計			−	−	−			−	−	−
普通税小計			5,319,841	4,983,342	93.7	△1.5	△9.8	5,235,440	4,882,706	93.3	△0.4	△1.6
入湯税		現	11,737	11,737	100.0	0.0	△23.9	13,099	13,099	100.0	0.0	11.6
都市計画税		現			−	−	−			−	−	−
		滞			−	−	−			−	−	−
		計			−	−	−			−	−	−
目的税小計			11,737	11,737	100.0	0.0	△23.9	13,099	13,099	100.0	0.0	11.6
市税合計		現	5,050,898	4,941,852	97.8	△1.1	△10.5	4,922,461	4,868,602	98.9	1.1	△2.5
		滞	280,680	53,227	19.0	0.6	3.2	326,078	100,168	30.7	11.8	16.2
		計	5,331,578	4,995,079	93.7	△1.5	△9.9	5,248,539	4,968,770	94.7	1.0	△1.6
人口及び一人当り調定額			40,677人		131,071円			40,050人		131,050円		
世帯数及び一世帯当り調定額			17,578世帯		303,310円			17,523世帯		299,523円		

（単位：千円・%）

4					5					6				
調定額	収入額	徴収率	徴収率前年対比	調定額前年対比	調定額	収入額	徴収率	徴収率前年対比	調定額前年対比	調定額	収入額	徴収率	徴収率前年対比	調定額前年対比
2,100,965	2,019,963	96.1	△0.3	△2.8	2,269,388	2,180,342	96.1	△0.4	4.9	2,095,948	2,016,512	96.2	0.1	△0.2
1,777,547	1,756,635	98.8	△0.1	0.8	1,788,389	1,764,739	98.7	△0.3	1.4	1,660,996	1,647,020	99.2	0.3	△6.6
72,505	14,408	19.9	△4.6	△2.1	76,600	13,696	17.9	△6.6	3.5	85,595	22,839	26.7	6.8	18.1
1,850,052	1,771,043	95.7	△0.2	0.7	1,864,989	1,778,435	95.4	△0.6	1.5	1,746,591	1,669,859	95.6	△0.1	△5.6
249,077	248,561	99.8	0.0	△21.4	402,406	401,668	99.8	0.0	27.0	346,961	346,387	99.8	0.0	39.3
1,836	359	19.6	△67.0	△78.7	1,993	239	12.0	△74.5	△76.9	2,396	266	11.1	△8.5	30.5
250,913	248,920	99.2	△0.2	△22.9	404,399	401,907	99.4	△0.1	24.3	349,357	346,653	99.2	0.0	39.2
2,677,292	2,478,976	92.6	2.9	1.4	2,703,742	2,495,831	92.3	2.6	2.4	2,718,799	2,520,942	92.7	0.1	1.6
2,465,250	2,435,758	98.8	0.2	3.9	2,480,857	2,437,157	98.2	△0.4	4.5	2,488,257	2,458,376	98.8	△0.0	0.9
188,786	19,962	10.6	△20.1	△20.6	192,185	27,974	14.6	△16.1	△19.2	199,863	31,887	16.0	5.4	5.9
2,654,036	2,455,720	92.5	2.9	1.7	2,673,042	2,465,131	92.2	2.6	2.4	2,688,120	2,490,263	92.6	0.1	1.3
23,256	23,256	100.0	0.0	△24.3	30,700	30,700	100.0	0.0	△0.1	30,679	30,679	100.0	0.0	31.9
186,594	179,790	96.4	△0.4	6.0	187,662	180,445	96.2	△0.6	6.6	194,818	188,043	96.5	0.2	4.4
14,949	14,949	100.0	0.0	79.0	11,481	11,481	100.0	0.0	37.5	16,315	16,315	100.0	0.0	9.1
166,300	163,484	98.3	△0.7	2.7	169,758	167,117	98.4	△0.5	4.8	171,728	169,622	98.8	0.5	3.3
5,345	1,357	25.4	△2.9	△4.8	6,423	1,847	28.8	0.5	14.4	6,775	2,106	31.1	5.7	26.8
171,645	164,841	96.0	△0.6	2.4	176,181	168,964	95.9	△0.7	5.1	178,503	171,728	96.2	0.2	4.0
263,263	263,263	100.0	0.0	3.0	264,226	264,226	100.0	0.0	3.4	256,392	256,392	100.0	0.0	△2.6
		－	－	－			－	－	－			－	－	－
263,263	263,263	100.0	0.0	3.0	264,226	264,226	100.0	0.0	3.4	256,392	256,392	100.0	0.0	△2.6
		－	－	－			－	－	－			－	－	－
		－	－	－			－	－	－			－	－	－
		－	－	－			－	－	－			－	－	－
5,228,114	4,941,992	94.5	1.3	△0.1	5,425,018	5,120,844	94.4	1.1	3.6	5,265,957	4,981,889	94.6	0.1	0.7
18,633	18,633	100.0	0.0	42.2	19,054	19,054	100.0	0.0	45.5	18,428	18,428	100.0	0.0	△1.1
		－	－	－			－	－	－			－	－	－
		－	－	－			－	－	－			－	－	－
		－	－	－			－	－	－			－	－	－
18,633	18,633	100.0	0.0	42.2	19,054	19,054	100.0	0.0	45.5	18,428	18,428	100.0	0.0	△1.1
4,978,275	4,924,539	98.9	0.0	1.1	5,166,871	5,096,142	98.6	△0.3	5.0	4,989,756	4,943,219	99.1	0.1	0.2
268,472	36,086	13.4	△17.3	△17.7	277,201	43,756	15.8	△14.9	△15.0	294,629	57,098	19.4	5.9	9.7
5,246,747	4,960,625	94.5	△0.1	△0.0	5,444,072	5,139,898	94.4	△0.3	3.7	5,284,385	5,000,317	94.6	0.1	0.7
39,783人		131,884円			39,469人		137,933円			38,838人		136,062円		
17,746世帯		295,658円			17,882世帯		304,444円			17,821世帯		296,526円		

6　市税の徴税費に関する調

（単位：千円）

区分 ＼ 年度			3	4	5	6	7（見込）
税収入見込額		1．市税	4,968,770	4,949,236	5,139,898	5,000,317	5,096,940
		2．個人の県民税	1,174,168	1,179,663	1,184,488	1,093,835	1,195,399
		3．森林環境税	―	―	―	15,470	20,185
		4．合計	6,142,938	6,128,899	6,324,386	6,109,622	6,312,524
徴税費	人件費	5．基本給	57,169	52,959	52,289	50,428	52,124
		6　諸手当	32,867	29,102	31,700	33,529	35,320
		(イ) 超勤手当	2,959	3,048	5,458	6,197	4,720
		(ロ) 税務手当					
		(ハ) その他の手当	29,908	26,054	26,242	27,332	30,600
		7．その他	29,556	26,937	26,611	28,477	30,521
		8．小計	119,592	108,998	110,600	112,434	117,965
	需用費	9．旅費	53	107	70	142	374
		10．賃金					
		11．その他	12,415	18,515	25,585	17,161	20,959
		12．小計	12,468	18,622	25,655	17,303	21,333
	諸費	13．前納報奨金					
		14．納税組合補助金					
		15．納税奨励金					
		16．その他					
		17．小計					
	18．その他		39,704	63,978	49,767	40,133	64,938
	19．合計		171,764	191,598	186,022	169,870	204,236
20．県民税徴収取扱費			61,172	64,530	60,771	64,872	61,167
21．（１８）－（１９）			110,592	127,068	125,251	104,998	143,069
徴税費の割合		22．（１８）／（３）（％）	2.8	3.1	2.9	2.8	3.2
		23．（２０）／（１）（％）	2.2	2.6	2.4	2.1	2.8
徴税職員数		職員	16	15	15	15	15
		その他					
		合計	16	15	15	15	15
		臨時職員	4	3	2	2	2

７　税務機構図（令和７年４月１日現在）

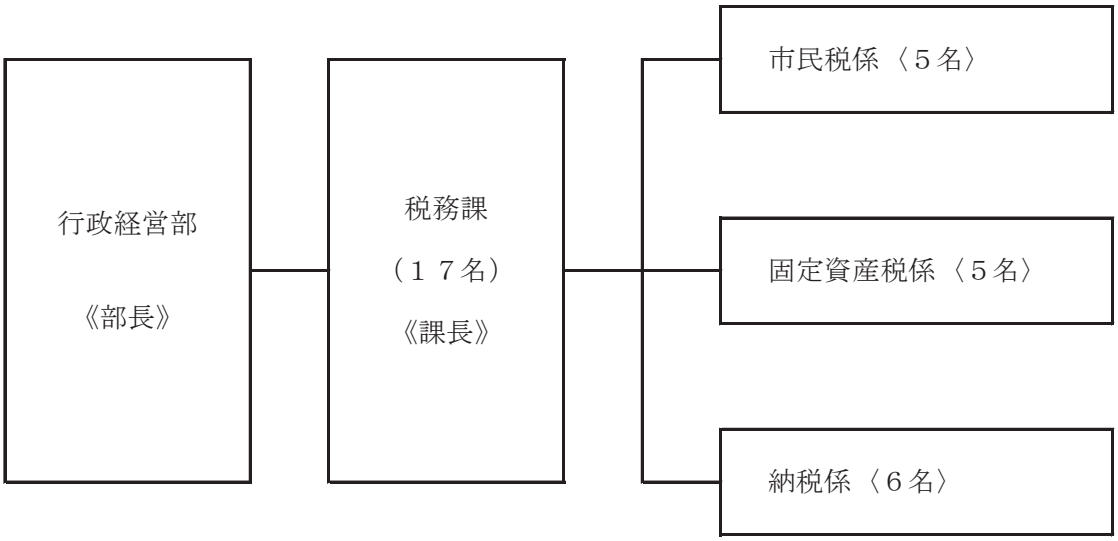

税務職員の内訳

（単位：名）

部　名	課　名	課　長	副課長	課長補佐	係　名	係長	主査	主事	臨時的任用職員等
行政経営	税　務	1			市　民　税	1	2	2	
					固定資産税	1	1	2	1
					納　　税	1	2	2	（1）

税務職員平均年齢　　３５．１歳

税務職員平均経験年数　　２．０年

2

市民税

1　個人市民税の納税義務者等の調

（単位：人・千円）

区分＼年度		4	5	6	7
均等割を納める者	納税義務者数	20,257	20,223	20,389	20,569
	均等割額	70,900	70,781	61,167	61,707
所得割を納める者	納税義務者数	17,774	17,687	16,406	18,135
	所得割額	1,681,509	1,698,732	1,583,252	1,807,149
納税義務者数		20,257	20,223	20,389	20,569

（注）１．納税義務者数の内訳は、所得割・均等割の両方を納める人を集計しているため、合計値と一致しない。
２．各年度７月１日の数値による。
３．各年度所得割は減税後の数値による。

2　個人市民税の徴収区分別納税義務者等の調

（単位：人・千円）

区分＼年度				4	5	6	7
特別徴収	特別徴収義務者数		給与特徴	3,177	3,174	3,179	3,284
			年金特徴	7	5	4	4
	納税義務者数		給与特徴	13,071	13,015	12,891	13,085
			年金特徴	4,074	4,154	4,278	4,686
	税額	均等割額	給与特徴	45,641	45,452	45,012	39,148
			年金特徴	11,129	11,270	11,493	10,771
		所得割額	給与特徴	1,288,445	1,304,106	1,322,253	1,390,863
			年金特徴	85,385	84,870	86,266	104,526
		合計	給与特徴	1,334,086	1,349,558	1,367,265	1,430,011
			年金特徴	96,514	96,140	97,759	115,297
普通徴収	納税義務者数			4,944	5,054	4,886	5,181
	税額	均等割額		13,530	13,528	11,442	11,357
		所得割額		284,414	281,782	270,815	306,983
		合計		297,944	295,310	282,257	318,340

（注）１．各年度７月１日の数値による。
２．各年度所得割額は減税後の数値による。

3　所得割を納める者の種類別所得金額及び所得割額調

年度	区分 / 所得者区分	納税義務者（人）	構成比（%）	総所得金額等（千円）	構成比（%）
元年度	給与所得者	13,976	78.8	41,365,190	84.2
	営業所得者	602	3.3	2,061,279	4.1
	農業所得者	48	0.3	97,176	0.2
	その他の所得者	2,958	16.7	4,938,162	10.1
	分離短期・長期譲渡所得等、土地の事業所得に係わる者	157	0.9	669,848	1.4
	合計	17,741	100.0	49,131,655	100.0
2年度	給与所得者	13,918	78.0	41,821,967	82.9
	営業所得者	637	3.5	2,139,084	4.2
	農業所得者	50	0.3	112,679	0.2
	その他の所得者	3,065	17.2	5,423,558	10.8
	分離短期・長期譲渡所得等、土地の事業所得に係わる者	171	1.0	953,831	1.9
	合計	17,841	100.0	50,451,119	100.0
4年度	給与所得者	13,964	78.6	42,427,444	83.1
	営業所得者	625	3.5	2,466,207	4.8
	農業所得者	37	0.2	87,625	0.2
	その他の所得者	2,987	16.8	5,296,422	10.4
	分離短期・長期譲渡所得等、土地の事業所得に係わる者	161	0.9	788,680	1.5
	合計	17,774	100.0	51,066,378	100.0
5年度	給与所得者	13,842	78.3	43,045,684	83.4
	営業所得者	581	3.2	2,268,612	4.4
	農業所得者	52	0.3	116,531	0.2
	その他の所得者	3,025	17.1	5,370,677	10.4
	分離短期・長期譲渡所得等、土地の事業所得に係わる者	187	1.1	830,896	1.6
	合計	17,687	100.0	51,632,400	100.0
6年度	給与所得者	13,152	80.2	43,011,807	84.4
	営業所得者	507	3.1	2,084,311	4.1
	農業所得者	30	0.2	102,632	0.2
	その他の所得者	2,518	15.3	4,808,207	9.4
	分離短期・長期譲渡所得等、土地の事業所得に係わる者	199	1.2	944,989	1.9
	合計	16,406	100.0	50,951,946	100.0
7年度	給与所得者	13,951	76.9	45,114,530	83.0
	営業所得者	593	3.3	2,189,737	4.0
	農業所得者	44	0.2	169,702	0.3
	その他の所得者	3,297	18.2	5,861,960	10.8
	分離短期・長期譲渡所得等、土地の事業所得に係わる者	250	1.4	1,035,089	1.9
	合計	18,135	100.0	54,371,018	100.0

（各年度７月１日現在）

納税義務者一人当りの所得金額	所得割額	構成比	納税義務者一人当りの所得割額	対前年の増減率（%）		
（円）	（千円）	（%）	（円）	納税義務者	総所得金額等	所得割額
2,959,730	1,430,028	84.3	102,320	1.2	1.4	1.1
3,424,051	76,233	4.4	126,632	3.1	6.2	7.7
2,024,500	2,747	0.2	57,229	△38.5	△42.1	△42.5
1,669,425	128,851	7.6	43,560	△2.8	△3.6	△7.1
4,266,547	59,282	3.5	377,592	△8.7	△28.7	△94.2
2,769,384	1,697,141	100.0	95,662	0.3	0.4	△36.0
3,004,883	1,371,974	82.1	98,575	△0.4	1.1	△4.1
3,358,059	75,538	4.5	118,583	5.8	3.8	△0.9
2,253,580	3,277	0.2	65,540	4.2	16.0	19.3
1,769,513	136,717	8.2	44,605	3.6	9.8	6.1
5,577,959	84,215	5.0	492,485	8.9	42.4	42.1
2,827,819	1,671,721	100.0	93,701	0.6	2.7	△1.5
3,038,344	1,392,165	82.8	99,696	0.3	1.4	1.5
3,945,931	92,944	5.5	148,710	△1.9	15.3	23.0
2,368,243	2,354	0.1	63,621	△26.0	△22.2	△28.2
1,773,157	132,472	7.9	44,349	△2.5	△2.3	△3.1
4,898,633	61,387	3.7	381,285	△5.8	△17.3	△27.1
2,873,094	1,681,322	100.0	94,594	△0.4	1.2	0.6
3,109,787	1,421,254	83.7	102,676	△0.9	1.5	2.1
3,904,667	83,549	4.9	143,802	△7.0	△8.0	△10.1
2,240,980	3,223	0.2	61,980	40.5	33.0	36.9
1,775,430	135,860	8.0	44,912	1.3	1.4	2.6
4,443,294	54,794	3.2	293,016	16.1	5.4	△10.7
2,919,228	1,698,680	100.0	96,041	△0.5	1.1	1.0
3,270,362	1,317,593	83.2	100,181	△5.0	△0.1	△7.3
4,111,067	74,423	4.7	146,790	△12.7	△8.1	△10.9
3,421,066	3,735	0.2	124,500	△42.3	△11.9	15.9
1,909,534	113,411	7.2	45,040	△16.8	△10.5	△16.5
4,748,688	74,012	4.7	371,919	6.4	13.7	35.1
3,105,689	1,583,174	100.0	96,499	△7.2	△1.3	△6.8
3,233,784	1,501,911	83.1	107,656	6.1	4.9	14.0
3,692,642	78,685	4.4	132,689	17.0	5.1	5.7
3,856,863	6,765	0.4	153,750	46.7	65.3	81.1
1,777,967	150,238	8.3	45,568	30.9	21.9	32.5
4,140,356	69,481	3.8	277,924	25.6	9.5	△6.1
2,998,126	1,807,080	100.0	99,645	10.5	6.7	14.1

4　課税標準段階別総所得金額等に関する調

（ア）総所得金額等

区分 年度 課税標準段階別	納税義務者（人）	構成比（%）	総所 総所得金額 (A)（千円）	構成比（%）	山林所得金額 (B)（千円）	分離短期譲渡所得金額 (C)（千円）	構成比（%）
3　年　度　合　計	17,841	－	50,451,103	－	16	858	－
4　年　度　合　計	17,774	－	51,066,378	－	0	2,941	－
5　年　度　合　計	17,687	－	51,632,400	－	0	15,978	－
6　年　度　合　計	16,406	－	50,951,946	－	0	15,939	－
7　年度課税標準段階別 10万円以下の金額	858	4.7	670,909	1.2	0	6,850	38.9
10万円を超え100万円以下	6,643	36.7	9,856,138	18.2	0	346	2.0
100万円　〃　200万円　〃	5,082	28.0	13,436,207	24.7	0	0	－
200万円　〃　300万円　〃	2,836	15.6	11,113,008	20.4	0	0	－
300万円　〃　400万円　〃	1,340	7.4	7,046,071	13.0	0	7,988	45.5
400万円　〃　550万円　〃	842	4.6	5,560,398	10.2	0	0	－
550万円　〃　700万円　〃	210	1.2	1,754,435	3.2	0	507	2.9
700万円　〃　1,000万円　〃	168	0.9	1,733,086	3.2	0	507	2.9
1,000万円を超える金額	156	0.9	3,200,766	5.9	0	1,370	7.8
合　　計	18,135	100.0	54,371,018	100.0	0	17,568	100.0

（各年度７月１日現在）

得		金	額	等		
分離長期譲渡所得金額 (D)　（千円）	構成比 （%）	商品先物取引に係る雑所得金額 (E)　（千円）	上場株式等に係る配当所得金額 (F)　（千円）	株式等に係る譲渡所得金額 (G)　（千円）	合計 (A)+(B)+(C)+(D)+(E)+(F)+(G)　（千円）	構成比 （%）
333,183	－	26,858	107,210	1,294,314	52,213,542	－
619,855	－	21,603	58,385	546,538	52,315,700	－
450,780	－	29,404	150,854	426,933	52,706,349	－
636,365	－	72,912	306,639	738,940	52,722,741	－
466,033	56.6	2,402	2,564	23,033	1,171,791	2.1
193,780	23.5	1,808	10,410	19,955	10,082,437	18.1
73,444	8.9	0	1,507	76,002	13,587,160	24.4
9,613	1.2	20,088	3,067	19,415	11,165,191	20.1
28,259	3.4	1,402	8,009	29,872	7,121,601	12.8
28,715	3.5	2,151	333	67,538	5,659,135	10.2
0	－	6,424	1,971	13,127	1,776,464	3.2
0	－	0	1,424	21,209	1,756,226	3.2
24,099	2.9	3,311	6,180	52,163	3,287,889	5.9
823,943	100.0	37,586	35,465	322,314	55,607,894	100.0

4　課税標準段階別総所得金額等に関する調

（イ）所得控除及び課税標準

区分 年度 課税標準段階別	所得控除 （千円）	構成比 （%）	課税 総所得金額 (H)　（千円）	構成比 （%）	山林 所得金額 (I)　（千円）	分離短期譲渡 所得金額 (J)　（千円）	構成比 （%）
3　年　度　合　計	21,537,599	－	28,932,154	－	16	858	－
4　年　度　合　計	21,587,462	－	29,497,376	－	1,261	2,940	－
5　年　度　合　計	21,589,903	－	30,062,030	－	0	11,841	－
6　年　度　合　計	20,527,262	－	30,451,722	－	0	15,070	－
7　年度課税標準段階別 10万円以下の金額	664,982	3.0	40,765	0.1	0	6,850	38.9
10万円を超え100万円以下	6,258,313	27.9	3,597,717	11.3	135	346	2.0
100万円　〃　200万円　〃	5,993,486	26.7	7,442,737	23.3	0	0	－
200万円　〃　300万円　〃	4,185,540	18.7	6,927,481	21.7	0	0	－
300万円　〃　400万円　〃	2,433,236	10.8	4,612,853	14.4	0	7,988	45.5
400万円　〃　550万円　〃	1,705,505	7.6	3,854,903	12.1	0	0	－
550万円　〃　700万円　〃	462,790	2.1	1,291,649	4.0	0	507	2.9
700万円　〃　1,000万円　〃	364,095	1.6	1,368,998	4.3	0	507	2.9
1,000万円を超える金額	364,908	1.6	2,835,868	8.9	0	1,370	7.8
合　　計	22,432,855	100.0	31,972,971	100.0	135	17,568	100.0

（各年度７月１日現在）

標		準		額	等		
分離長期譲渡所得金額 (K)（千円）	構成比 (%)	商品先物取引に係る雑所得等の金額に係るもの (L)（千円）	上場株式等の配当所得金額に係るもの (M)（千円）	株式等に係る譲渡所得金額 (N)（千円）	合計 (H)+(I)+(J)+(K)+(L)+(M)+(N)（千円）	構成比 (%)	みなし法人所得税額（千円）
320,248	−	25,744	107,004	1,289,919	30,680,170	−	
603,629	−	21,402	57,856	543,774	30,675,943	−	
437,089	−	29,397	150,845	425,244	31,116,446	−	
612,284	−	72,683	306,138	737,582	32,195,479	−	
439,436	55.2	2,232	1,910	16,639	507,832	1.5	
193,770	24.3	1,807	10,405	19,945	3,824,125	11.6	
73,442	9.2	0	1,502	75,993	7,593,674	22.9	
9,611	1.2	20,087	3,063	19,409	6,979,651	21.0	
28,254	3.5	1,401	8,004	29,866	4,688,366	14.1	
28,714	3.6	2,151	332	67,530	3,953,630	11.9	
0	−	6,424	1,969	13,126	1,313,675	4.0	
0	−	0	1,421	21,206	1,392,132	4.2	
24,099	3.0	3,309	6,178	52,158	2,922,982	8.8	
797,326	100.0	37,411	34,784	315,872	33,176,067	100.0	

4　課税標準段階別総所得金額等に関する調

（ウ）税　額

区分 / 年度 / 課税標準段階別	算出税							
	総所得山林・退職所得金額 (O)（千円）	構成比（%）	分離短期譲渡所得金額 (P)（千円）	構成比（%）	分離長期譲渡所得金額 (Q)（千円	構成比（%）	土地等に係る事業所得金額 (R)（千円）	株式等に係る譲渡所得金額 (S)（千円）
3　年　度　合　計	1,735,198	−	46	−	9,598	−	0	38,699
4　年　度　合　計	1,769,175	−	159	−	18,101	−	0	16,314
5　年　度　合　計	1,803,005	−	640	100	13,093	−	0	12,758
6　年　度　合　計	1,826,423	−	814	100	18,281	−	0	22,127
5 年度課税標準段階別 10万円以下の金額	2,414	0.1	315	35.2	13,064	55.2	0	499
10万円を超え100万円以下	215,605	11.2	19	2.1	5,811	24.5	0	598
100万円　〃　200万円　〃	446,353	23.3	0	−	2,201	9.3	0	2,280
200万円　〃　300万円　〃	415,531	21.7	0	−	286	1.2	0	583
300万円　〃　400万円　〃	276,713	14.4	431	48.2	763	3.2	0	896
400万円　〃　550万円　〃	231,257	12.1	0	−	860	3.6	0	2,026
550万円　〃　700万円　〃	77,489	4.0	29	3.2	0	−	0	393
700万円　〃　1,000万円　〃	82,133	4.3	27	3.0	0	−	0	636
1,000万円を超える金額	170,141	8.9	74	8.3	723	3.0	0	1,564
合　　計	1,917,636	100.0	895	100.0	23,708	100.0	0	9,475

（各年度７月１日現在）

額				税額控除額等	所得割額	構成比	税額調整額	配当割額及び株式等譲渡所得割額控除額	定率税額控除額	平均税率
上場株式等の配当所得に係る金額 (T)（千円）	商品先物取引に係る雑所得等分 (U)（千円）	合計 (O)+(P)+(Q)+(R)+(S)+(T)+(U) (V)（千円）	構成比 (%)	(W)（千円）	(V)−(W) （千円）	(%)	(X)（千円）	(Y)（千円）	※H18廃止 (Y)（千円）	(Z) (%)
3,211	772	1,787,524	−	108,716	1,678,808	−	396	6,691	−	6.0
1,736	641	1,806,126	−	118,820	1,806,126	−	272	5,525	−	6.0
4,525	881	1,823,863	−	128,883	1,694,980	−	333	6,954	−	6.0
9,185	2,180	1,879,010	−	127,879	1,751,131	−	41	14,753	−	6.0
57	67	16,416	0.8	1,468	14,948	0.9	2	226	−	5.9
312	54	222,399	11.4	19,429	202,970	11.2	121	962	−	6.0
45	0	450,879	23.1	31,976	418,903	23.1	0	985	−	6.0
92	603	417,095	21.4	29,472	387,623	21.4	0	493	−	6.0
240	42	279,085	14.3	17,213	261,872	14.4	0	780	−	6.0
10	65	234,218	12.0	14,166	220,052	12.1	0	1,124	−	6.0
59	193	78,163	4.0	5,006	73,157	4.0	0	307	−	6.0
43	0	82,839	4.2	5,815	77,024	4.2	0	452	−	6.0
185	99	172,786	8.8	15,100	157,686	8.7	0	1,202	−	6.0
1,043	1,123	1,953,880	100.0	139,645	1,814,235	100.0	123	6,531	−	6.0

5　個人市民税の調定額等の調

区分＼年度	2		3		4		5		6	
	調定額	前年比	調定額	前年比	調定額	前年比	調定額	前年比	調定額	前年比
普通徴収（千円）	336,578	△58.0	340,925	1.3	338,892	△0.6	338,355	△0.2	315,259	△6.8
特別徴収（千円）	1,452,528	0.1	1,422,127	△2.1	1,438,655	1.2	1,450,052	0.8	1,345,868	△7.2
計（千円）	1,789,106	△20.6	1,763,052	△1.5	1,777,547	0.8	1,788,407	0.6	1,661,127	△7.1
納税義務者数	20,450	0.3	20,451	0.0	20,373	△0.4	20,332	△0.2	20,569	1.2
人口（人）	40,677	△1.2	40,050	△1.5	39,783	△0.7	39,469	△0.8	38,838	△1.6
世帯（世帯）	17,578	0.5	17,523	△0.3	17,746	1.3	17,882	0.8	17,821	△0.3
納税義務者一人当り（円）	87,486	△20.8	86,208	△1.5	87,250	1.2	87,960	0.8	80,758	△8.2
人口一人当り（円）	43,983	△19.6	44,021	0.1	44,681	1.5	45,311	1.4	42,770	△5.6
一世帯当り（円）	101,780	△21.0	100,613	△1.1	100,166	△0.4	100,011	△0.2	93,211	△6.8

（注）各年度最終調定額の数値による。

６　法人市民税均等割納税義務者数の推移

（単位：法人数）

（注）各年度７月１日の数値による。（課税状況調より）

区分	年度	3	4	5	6	7
法第３１２条第１項第９号	旧１号	6	6	6	6	5
法第３１２条第１項第８号	旧２号	3	1	2	1	4
法第３１２条第１項第７号	旧３号	51	53	50	51	46
法第３１２条第１項第６号	旧４号	8	8	8	9	10
法第３１２条第１項第５号	旧５号	38	38	38	40	39
法第３１２条第１項第４号	旧６号	25	23	23	22	22
法第３１２条第１項第３号	旧７号	187	186	184	187	186
法第３１２条第１項第２号	旧８号	2	2	3	3	2
法第３１２条第１項第１号	旧９号	683	705	721	755	793
法人でない社団等						
合計		1,003	1,022	1,035	1,074	1,107

７　法人市民税調定額の推移

（注）各年度決算時（単位：円）

区分／年度	現年度		過年度		合計
	均等割	法人税割	均等割	法人税割	
2	109,431,200	195,290,000	847,300	1,368,600	306,937,100
3	107,787,500	206,587,000	1,373,900	1,001,500	316,749,900
4	110,194,700	136,060,400	715,500	2,106,800	249,077,400
5	109,635,000	287,859,900	1,465,700	3,445,600	402,406,200
6	114,070,300	228,160,200	1,687,400	3,042,800	346,960,700

８　令和６年度法人市民税月別調定額

（単位：円）

区分 / 月別	現年度			過年度			合計
	均等割	法人税割	計	均等割	法人税割	計	
４月	3,999,800	9,150,000	13,149,800	1,087,400	2,882,200	3,969,600	17,119,400
５月	19,730,300	18,689,800	38,420,100	0	1,500	1,500	38,421,600
６月	18,659,700	20,621,500	39,281,200	50,000	106,800	156,800	39,438,000
７月	15,350,700	28,308,900	43,659,600	0	800	800	43,660,400
８月	10,768,100	95,807,400	106,575,500	200,000	500	200,500	106,776,000
９月	4,289,600	5,043,700	9,333,300	0	0	0	9,333,300
１０月	7,148,100	2,616,300	9,764,400	0	1,300	1,300	9,765,700
１１月	14,080,500	28,018,400	42,098,900	0	800	800	42,099,700
１２月	6,754,700	5,685,300	12,440,000	0	0	0	12,440,000
１月	2,805,600	2,820,500	5,626,100	0	9,100	9,100	5,635,200
２月	6,502,400	4,380,000	10,882,400	50,000	300	50,300	10,932,700
３月	3,980,800	7,018,400	10,999,200	300,000	39,500	339,500	11,338,700
合計	114,070,300	228,160,200	342,230,500	1,687,400	3,042,800	4,730,200	346,960,700

3

固定資産税

1　固定資産税の課税客体別調（現年度当初）

※ 法定免税点以上のもの

区分 ＼ 年度		3	4	5	6	7
納税義務者数（人）	土　地	16, 405	16, 400	16, 409	16, 401	16, 429
	家　屋	16, 109	16, 195	16, 256	16, 269	16, 255
	償却資産	656	709	694	681	686
	実　数	21, 616	21, 586	21, 569	21, 464	21, 421
課税標準額（千円）	土　地	55, 056, 076	55, 174, 424	55, 525, 283	55, 144, 287	55, 364, 898
	家　屋	77, 843, 679	82, 596, 269	84, 157, 707	84, 559, 686	85, 770, 181
	償却資産	39, 452, 045	42, 685, 169	41, 645, 115	44, 709, 115	44, 921, 675
	合　計	172, 351, 800	180, 455, 862	181, 328, 105	184, 413, 088	186, 056, 754
税 額(円) ＜軽減前＞		2, 412, 925, 200	2, 526, 382, 068	2, 538, 593, 470	2, 581, 783, 232	2, 604, 794, 556

２　人口と固定資産税額の年度別推移（現年度当初）

区分＼年度	3	4	5	6	7
人口（人）	40,677	40,050	39,783	39,469	38,838
前年対比（%）	△1.2	△1.5	△0.7	△1.5	△2.4
世帯数（世帯）	17,578	17,523	17,746	17,882	17,821
前年対比（%）	0.5	△0.3	1.3	2.0	0.4
納税義務者数（人）	21,616	21,586	21,569	21,464	21,421
前年対比（%）	△0.3	△0.1	△0.1	△0.6	△0.7
税額（円）	2,369,217,800	2,240,804,800	2,259,890,800	2,308,620,800	2,341,376,300
前年対比（%）	5.3	△5.4	0.9	3.0	3.6
人口１人当り税額（円）	58,245	55,950	56,805	58,492	60,286
一世帯当り税額（円）	134,783	127,878	127,346	129,103	131,383
前年対比（%）	4.7	△5.1	△0.4	1.0	3.2
納税義務者１人当り税額（円）	109,605	103,808	104,775	107,558	109,303
前年対比（%）	5.6	△5.3	0.9	3.6	4.3

（人口・世帯数は各年の４月１日現在）

3　課税台帳縦覧等に関する調

（単位：件）

年度	資産区分	縦覧件数	審査申出件数	取下	却下	棄却	評価額修正件数
3	土地	1	1		1		
	家屋	2	1		1		
	償却						
	計	3	2		2		
4	土地	4					
	家屋	1					
	償却						
	計	5					
5	土地	4					
	家屋	3	1		1		
	償却						
	計	7	1		1		
6	土地	4					
	家屋	2					
	償却						
	計	6					
7	土地	9					
	家屋	5					
	償却						
	計	14					

4　土地の地目別の調（令和７年度当初）

※ 法定免税点未満含む。

区分		総地積 (㎡)	構成比 (%)	評価筆数 (筆)	評価地積 (㎡)	評価額 (千円)	単位当たり価格（円） 平均価格	最高価格
田	一般田	40,531,601	10.73	44,884	40,261,764	4,918,158	122	160
	介在田等		0.00					
	計	40,531,601	10.73	44,884	40,261,764	4,918,158		
畑	一般畑	3,813,829	1.01	15,091	3,601,892	168,323	47	81
	介在畑等		0.00					
	計	3,813,829	1.01	15,091	3,601,892	168,323		
宅地	小規模住宅用地				3,204,901	34,492,240	10,762	48,522
	一般住宅用地				3,502,989	28,693,016	8,191	48,522
	住宅用地以外の宅地				3,428,148	35,082,860	10,234	51,038
	計	11,007,984	2.93	61,074	10,136,038	98,268,116	9,695	51,038
鉱泉地		11	0.00					
池沼		47,374	0.01	74	35,542	1,388	39	146
山林	一般山林	205,540,784	54.43	45,447	166,103,174	2,556,461	15	188
	介在山林等		0.00					
	計	205,540,784	54.43	45,447	166,103,174	2,556,461		
牧場			0.00					
原野		1,767,764	0.47	7,115	1,375,989	35,928	26	198
雑種地	ゴルフ場用地	3,528,879	0.93	1,600	3,528,027	2,843,940	806	870
	鉄軌道用地	269,988	0.07	1,196	269,988	136,884	507	507
	その他の雑種地	3,275,984	0.87	7,045	2,091,848	8,147,272	3,895	40,760
	計	7,074,851	1.87	9,841	5,889,863	11,128,096	1,899	40,760
その他		107,805,802	28.55					
合計		377,590,000	100.00	183,526	227,404,262	117,076,470	515	

5　宅地の地区別地積及び評価額（令和７年度当初）

区分 地区別	納税義務者数 （人）	地積 （㎡）	評価額 （千円）
商業地区	363	365,212	8,983,887
住宅地区	5,386	2,164,433	36,817,477
工業地区	24	379,436	3,356,541
村落地区	9,780	6,937,655	47,205,555
観光地区			
農業用施設の用に供する宅地	62	29,959	132,433
合計	15,615	9,876,695	96,495,893

6　人口、世帯数と宅地面積の年度別推移状況（年度当初）

※ 人口・世帯数＝各年の４月１日現在

年度 区分	3	4	5	6	7
人口（人）	40,677	40,050	39,783	39,469	38,838
世帯数（世帯）	17,578	17,523	17,746	17,882	17,821
宅地評価総地積（㎡）	9,872,240	9,912,395	10,036,478	10,085,963	10,136,038
一人当り面積（㎡）	242.7	247.5	252.3	255.5	261.0
一世帯当り面積（㎡）	561.6	565.7	565.6	564.0	568.8

7　地目別構成比の推移（令和７年度当初）

（ア）地目別課税状況

区分	所有者数 （人）	筆数 （筆）	地積 （㎡）	評価額 （千円）	課税標準額 （千円）
田	6,378	42,749	39,318,859	4,818,751	4,802,463
畑	4,688	13,364	3,256,411	153,036	153,026
宅地	28,969	58,181	9,876,695	96,495,893	39,349,062
山林	6,033	35,638	154,730,151	2,389,297	2,389,297
雑種地	2,796	9,147	5,755,946	11,100,780	8,640,520
その他	2,347	5,861	1,156,368	30,530	30,530
合計	51,211	164,940	214,094,430	114,988,287	55,364,898

（イ） 筆　数

※ 非課税地除く、法定免税点未満含む。

（単位：筆・％）

区分 ＼ 年度		3	4	5	6	7
田	筆数	45,317	45,180	45,078	45,000	44,884
	構成比	24.78	24.68	24.59	24.54	24.46
畑	筆数	15,281	15,247	15,188	15,134	15,091
	構成比	8.36	8.33	8.29	8.25	8.22
宅地	筆数	60,020	60,248	60,652	60,799	61,074
	構成比	32.82	32.91	33.09	33.16	33.28
山林	筆数	45,348	45,382	45,394	45,418	45,447
	構成比	24.79	24.79	24.75	24.77	24.76
雑種地	筆数	9,729	9,811	9,805	9,813	9,841
	構成比	5.32	5.36	5.35	5.35	5.36
その他	筆数	7,180	7,199	7,199	7,200	7,189
	構成比	3.93	3.93	3.93	3.93	3.92
合計	筆数	182,875	183,067	183,316	183,364	183,526
	構成比	100.00	100.00	100.00	100.00	100.00

（ウ） 課税地積（㎡）

※ 非課税地除く、法定免税点未満含む。

（単位：㎡・％）

区分 ＼ 年度		3	4	5	6	7
田	地積	40,541,565	40,456,004	40,380,592	40,333,726	40,261,764
	構成比	17.77	17.73	17.71	17.69	17.70
畑	地積	3,644,109	3,617,591	3,608,303	3,599,695	3,601,892
	構成比	1.60	1.59	1.58	1.58	1.58
宅地	地積	9,872,240	9,912,395	10,036,478	10,085,963	10,136,038
	構成比	4.32	4.35	4.41	4.43	4.47
山林	地積	166,860,538	166,831,989	166,630,779	166,638,193	166,103,174
	構成比	73.14	73.13	73.10	73.10	73.04
雑種地	地積	5,835,743	5,910,929	5,888,726	5,884,096	5,889,863
	構成比	2.56	2.59	2.58	2.58	2.59
その他	地積	1,397,876	1,401,645	1,405,707	1,413,820	1,411,531
	構成比	0.61	0.61	0.62	0.62	0.62
合計	地積	228,152,071	228,130,553	227,950,585	227,955,493	227,404,262
	構成比	100.00	100.00	100.00	100.00	100.00

（エ）評価額及び課税標準額

※ 非課税地除く、法定免税点未満含む。ただし、課税標準額は法定免税点以上のもの

（単位：千円、%）

区分 ＼ 年度		3	4	5	6	7
田	評価額 (a)	4,948,939	4,939,874	4,931,785	4,926,087	4,918,158
	構成比 %	4.3	4.3	4.2	4.2	4.2
	課税標準額 (b)	4,811,704	4,813,453	4,815,306	4,812,874	4,802,463
	構成比 %	8.7	8.7	8.7	8.7	8.7
	(b)／(a) %	97.2	97.4	97.6	97.7	97.7
畑	評価額 (a)	170,322	170,169	168,649	168,205	168,323
	構成比 %	0.2	0.2	0.1	0.1	0.1
	課税標準額 (b)	154,462	154,677	153,177	152,578	153,026
	構成比 %	0.3	0.3	0.3	0.3	0.3
	(b)／(a) %	90.7	90.9	90.8	90.7	90.9
宅地	評価額 (a)	96,875,067	96,720,916	97,695,568	97,855,273	98,268,116
	構成比 %	83.5	83.2	83.6	83.8	83.9
	課税標準額 (b)	38,714,358	38,589,025	39,162,628	39,083,531	39,349,062
	構成比 %	70.3	70.0	70.5	70.9	71.1
	(b)／(a) %	40.0	39.9	40.1	39.9	40.0
山林	評価額 (a)	2,814,726	2,814,059	2,812,447	2,563,213	2,556,461
	構成比 %	2.4	2.4	2.4	2.2	2.2
	課税標準額 (b)	2,640,330	2,641,303	2,641,398	2,394,903	2,389,297
	構成比 %	4.8	4.8	4.8	4.3	4.3
	(b)／(a) %	93.8	93.9	93.9	93.4	93.5
雑種地	評価額 (a)	11,211,629	11,564,898	11,226,465	11,173,627	11,128,096
	構成比 %	9.7	10.0	9.6	9.6	9.5
	課税標準額 (b)	8,704,996	8,945,651	8,722,399	8,669,919	8,640,520
	構成比 %	15.8	16.2	15.7	15.7	15.6
	(b)／(a) %	77.6	77.4	77.7	77.6	77.7
その他	評価額 (a)	37,002	37,098	37,189	37,364	37,316
	構成比 %	0.0	0.0	0.0	0.0	0.0
	課税標準額 (b)	30,226	30,315	30,375	30,482	30,530
	構成比 %	0.1	0.1	0.1	0.1	0.1
	(b)／(a) %	81.7	81.7	81.7	81.6	81.8
合計	評価額 (a)	116,057,685	116,247,014	116,872,103	116,723,769	117,076,470
	構成比 %	100.0	100.0	100.0	100.0	100.0
	課税標準額 (b)	55,056,076	55,174,424	55,525,283	55,144,287	55,364,898
	構成比 %	100.0	100.0	100.0	100.0	100.0
	(b)／(a) %	47.4	47.5	47.5	47.2	47.3

8　家屋の構造・種類別調（令和７年度当初）

※ 法定免税点未満含む。

区分 / 種類		棟数（棟）	総床面積（㎡）	決定価格（千円）	㎡当り単価（円）
木造家屋	戸建形式住宅	15,803	1,787,120	34,408,216	19,253
	集合形式住宅	141	42,653	1,946,696	45,640
	併用住宅	577	68,278	851,911	12,477
	ホテル・旅館	26	4,893	74,368	15,199
	事務所・店舗	419	35,496	932,059	26,258
	劇場・病院	6	1,003	49,847	49,698
	工場・倉庫	3,925	132,131	624,866	4,729
	附属家	9,059	448,549	2,592,893	5,781
	合計	29,956	2,520,123	41,480,856	16,460
非木造家屋	事務所・店舗	711	233,908	10,103,104	43,193
	住宅用建物	3,086	456,733	12,053,453	26,391
	病院・ホテル	61	47,231	3,339,634	70,709
	工場・倉庫	6,644	953,280	17,611,164	18,474
	その他	47	26,240	1,397,701	53,266
	合計	10,549	1,717,392	44,505,056	25,914
総合計		40,505	4,237,515	85,985,912	20,292

９　住宅用家屋床面積等の年度別推移状況（当初）

※ 人口・世帯数=各年の４月１日現在　法定免税点未満含む。

区分＼年度	3	4	5	6	7
人口（人）	40,677	40,050	39,783	39,469	38,838
世帯数（世帯）	17,578	17,523	17,746	17,882	17,821
総棟数（棟）	28,585	28,611	28,662	28,678	28,666
総床面積（㎡）	2,777,670	2,778,646	2,786,063	2,795,850	2,798,656
（ａ）人口一人当りの床面積　㎡	68.29	69.38	70.03	70.84	72.06
（ｂ）一世帯当りの床面積　㎡	158.02	158.57	157.00	156.35	157.04

１０　木造・非木造の年度別推移状況（当初）

※ 法定免税点未満含む。

区分	年度	3	4	5	6	7
木造	棟数（棟）	29,949	29,947	29,981	29,971	29,956
	床面積（㎡）	2,489,821	2,494,048	2,500,789	2,513,805	2,520,123
	評価額（千円）	38,327,217	39,212,738	40,205,244	40,484,017	41,480,856
非木造	棟数（棟）	10,396	10,439	10,488	10,533	10,549
	床面積（㎡）	1,683,522	1,690,655	1,698,467	1,715,249	1,717,392
	評価額（千円）	42,497,175	43,609,168	44,175,970	44,293,298	44,505,056
合計	棟数（棟）	40,345	40,386	40,469	40,504	40,505
	床面積（㎡）	4,173,343	4,184,703	4,199,256	4,229,054	4,237,515
	評価額（千円）	80,824,392	82,821,906	84,381,214	84,777,315	85,985,912

１１　新増築分・減少分家屋に関する調

（ア）棟　数（当初）　（単位：棟）

区分	年度	3	4	5	6	7
木造	新・増築分	111	125	139	137	110
	減少分	200	140	102	168	117
	差引増加分	△89	△15	37	△31	△7
非木造	新・増築分	45	52	45	59	28
	減少分	29	35	15	25	26
	差引増加分	16	17	30	34	2
合計	新・増築分	156	177	184	196	138
	減少分	229	175	117	193	143
	差引増加分	△73	2	67	3	△5

（イ）床面積（当初）　（単位：㎡）

区分	年度	3	4	5	6	7
木造	新・増築分	10,629	12,612	13,828	20,676	14,539
	減少分	10,321	8,890	6,336	8,719	7,079
	差引増加分	308	3,722	7,492	11,957	7,460
非木造	新・増築分	8,491	15,764	8,499	21,067	4,343
	減少分	3,058	9,746	1,947	5,270	3,587
	差引増加分	5,433	6,018	6,552	15,797	756
合計	新・増築分	19,120	28,376	22,327	41,743	18,882
	減少分	13,379	18,636	8,283	13,989	10,666
	差引増加分	5,741	9,740	14,044	27,754	8,216

（ウ）評価額（当初）　（単位：千円）

区分	年度	3	4	5	6	7
木造	新・増築分	816,626	939,562	1,039,207	1,472,588	1,049,286
	減少分	48,182	56,851	43,162	32,595	49,628
	減価分	2,612,492	0	0	0	0
	差引増加分	△1,844,048	882,711	996,045	1,439,993	999,658
非木造	新・増築分	691,198	1,402,045	606,479	2,103,442	240,519
	減少分	37,154	288,884	55,103	82,537	42,580
	減価分	2,103,836	0	0	0	0
	差引増加分	△1,449,792	1,113,161	551,376	2,020,905	197,939
合計	新・増築分	1,507,824	2,341,607	1,645,686	3,576,030	1,289,805
	減少分	85,336	345,735	98,265	115,132	92,208
	減価分	4,716,328	0	0	0	0
	差引増加分	△3,293,840	1,995,872	1,547,421	3,460,898	1,197,597

１２　新築・改修軽減（地方税法附則第15条6・7・8・9該当分）に関する調（当初）

区分 ＼ 種類		合計	うち令和７年度より適用分
第15条の６第１項（普通住宅）	戸数（戸）	248	59
	床面積（㎡）	19,634	4,628
	軽減税額（千円）	11,652	2,790
第15条の６第２項（３階建以上の中高層耐火建築物）	戸数（戸）		
	床面積（㎡）		
	軽減税額（千円）		
第15条の７第１項（認定長期優良住宅・普通住宅）	戸数（戸）	281	47
	床面積（㎡）	29,739	4,953
	軽減税額（千円）	17,291	3,166
第15条の８第２項（サービス付き高齢者向け住宅）	戸数（戸）		
	床面積（㎡）		
	軽減税額（千円）		
第15条の９第４項（バリアフリー）	戸数（戸）		
	床面積（㎡）		
	軽減税額（千円）		
軽減税額合計（千円）		28,943	5,956

１３　償却資産に関する調

(1) 調定額等の年度別推移状況（現年度当初）

※ 法定免税点以上のもの

区分＼年度		3	4	5	6	7
納税義務者数（人）		656	709	694	681	686
課税標準額（千円）	市長価格決定分	21,794,479	25,531,247	24,803,722	28,285,953	28,937,326
	大臣知事配分分	17,657,566	17,153,922	16,841,393	16,423,162	15,984,349
	合計	39,452,045	42,685,169	41,645,115	44,709,115	44,921,675
税額（円）		552,328,630	597,592,366	583,031,610	625,927,610	628,903,450
対前年比（%）		△ 6.3	8.2	△ 2.4	7.4	0.5

(2) 段階別課税対象者数等に関する調

区分		納税義務者数(人)（免税点未満含む）	課税標準額(千円)
3年度合計		1,351	39,738,585
4年度合計		1,371	42,989,641
5年度合計		1,403	41,988,525
6年度合計		1,421	45,089,477
7	150万円未満（免税点未満）	709	381,879
	150万円以上　160万円未満	22	32,773
	160万円〃　170万円〃	27	19,719
	170万円〃　180万円〃	23	33,316
	180万円〃　190万円〃	24	33,229
	190万円〃　200万円〃	8	33,068
	200万円〃　250万円〃	57	136,030
	250万円〃　300万円〃	50	115,773
	300万円〃　1,000万円〃	250	1,373,475
	1,000万円〃　2,000万円〃	76	1,068,663
	2,000万円〃　3,000万円〃	34	1,051,939
	3,000万円〃　１億円〃	65	3,729,064
	1億円以上	58	37,294,626
	合計	1,403	45,303,554

(3) 種類別課税標準額の推移状況（現年度当初）

（単位：千円）

種類 ＼ 年度		3	4	5	6	7
市町村長が価格等を決定したもの	構築物	4,815,952	6,042,613	6,015,385	8,131,325	8,736,417
	機械及び装置	13,549,550	15,488,406	14,775,938	16,032,614	16,031,084
	船舶	0	0	5,264	1,663	1,663
	航空機	0	0	0	0	0
	車輌・運搬具	177,548	193,785	176,338	154,587	177,278
	工具・器具・備品	3,251,429	3,806,443	3,830,797	3,965,764	3,990,884
	調整額	0	0	0	0	0
	小計 (ｲ)	21,794,479	25,531,247	24,803,722	28,285,953	28,937,326
法第389条関係 (ﾛ) (総務大臣が価格等を決定したもの)		17,657,566	17,153,922	16,841,393	16,423,162	15,984,349
法第743条第1項関係 (ﾊ) (県知事が価格等を決定したもの)		0	0	0	0	0
合計 (ｲ)＋(ﾛ)＋(ﾊ)		39,452,045	42,685,169	41,645,115	44,709,115	44,921,675

１４　交付金・納付金の年度別推移

区分＼年度		4		5		6		7	
		金　額(円)	対前年比(%)	金　額(円)	対前年比(%)	金　額(円)	対前年比(%)	金　額(円)	対前年比(%)
交付金	国	40,400	△5.2	38,400	△5.0	36,600	△9.4	41,400	7.8
	県	4,981,300	△59.9	12,431,700	149.6	12,431,300	149.6	12,318,900	△0.9
	地方公共団体	0	－	0	－	0	－	0	－
	国有林野にかかる土地	684,200	△0.3	683,700	△0.1	683,200	△0.1	686,000	0.3
	水道施設に供する土地	17,549,600	△0.1	17,546,400	△0.0	17,528,300	△0.1	17,517,700	△0.2
	計	23,255,500	△24.3	30,700,200	32.0	30,679,400	31.9	30,564,000	△0.4
納付金	日本郵政公社	0	－	0	－	0	－	0	－
	計	0	－	0	－	0	－	0	－
総計		23,255,500	△24.3	30,700,200	32.0	30,679,400	31.9	30,564,000	△0.4

4

諸

税

1　軽自動車税に関する調

（ア）車種別調定内訳（令和７年度当初）

課税状況調より

区分				賦課期日現在台数 ①	①のうち非課税台数 ②	①のうち課税免除台数 ③	差引課税台数 ①-②-③	税額 (円)	調定額 (円)
原動機付自転車	５０cc以下			1,526	0	2	1,524	2,000	3,048,000
	９０cc以下			130	0	0	130	2,000	260,000
	１２５cc以下			471	6	0	465	2,400	1,116,000
	ミニカー			53	0	0	53	3,700	196,100
	小計			2,180	6	2	2,172		4,620,100
軽自動車及び小型特殊自動車	二輪車			622	0	0	622	3,600	2,239,200
	三輪車			3	0	0	3	3,100 (3,900)	13,800
	四輪車	乗用	自家用	11,785	25	365	11,395	7,200 (10,800)	120,943,500
			営業用	3	0	0	3	5,500 (6,900)	20,700
		貨物用	自家用	6,577	61	76	6,440	4,000 (5,000)	34,273,600
			営業用	77	0	0	77	3,000 (3,800)	292,600
	農耕用			3,054	34	0	3,020	2,400	7,248,000
	特殊作業用			162	2		160	5,900	944,000
	小計			22,283	122	441	21,720		165,975,400
二輪の小型自動車				660	1	0	659	6,000	3,954,000
合計				25,123	129	443	24,551		174,549,500

※（　　）は新税率（H28.4.1新規登録車両より適用）

（イ）年度別車種別調定額

※（決算時）　　（単位：円・％）

区分 ＼ 年度		3		4		5		6	
		調定額	構成比	調定額	構成比	調定額	構成比	調定額	構成比
原動機付自転車	５０cc以下	3,492,000	2.2	3,376,000	2.0	3,258,000	1.9	3,186,000	1.9
	９０cc以下	260,000	0.2	264,000	0.2	260,000	0.2	254,000	0.1
	１２５cc以下	902,400	0.6	964,800	0.6	1,063,200	0.6	1,089,600	0.6
	ミニカー	188,700	0.1	185,000	0.1	185,000	0.1	185,000	0.1
軽自動車	二輪	2,066,400	1.3	2,106,000	1.3	2,217,600	1.3	2,228,400	1.3
	三輪	13,800	0.0	13,800	0.0	13,800	0.0	13,800	0.0
	四輪乗用	109,972,300	67.7	113,905,000	68.4	116,555,000	68.7	118,168,700	68.8
	四輪貨物用	32,823,500	20.3	33,155,800	19.9	33,946,600	20.0	34,358,600	20.0
特殊	農耕用	7,723,200	4.8	7,593,600	4.6	7,492,800	4.4	7,382,400	4.3
	その他	879,100	0.5	944,000	0.6	932,200	0.5	949,900	0.6
二輪の小型自動車		3,684,000	2.3	3,792,000	2.3	3,834,000	2.3	3,912,000	2.3
合計		162,005,400	100.0	166,300,000	100.0	169,758,200	100.0	171,728,400	100.0

（ウ）年度別車種別課税台数

※（決算時）　　（単位：台・％）　　（単位：台・％）　　（単位：台・％）

区分 ＼ 年度		3		4		5		6	
		台数	構成比	台数	構成比	台数	構成比	台数	構成比
原動機付自転車	５０cc以下	1,746	7.0	1,688	6.8	1,630	6.5	1,593	6.4
	９０cc以下	130	0.5	132	0.5	130	0.5	127	0.5
	１２５cc以下	376	1.5	402	1.6	449	1.8	460	1.8
	ミニカー	51	0.2	50	0.2	50	0.2	50	0.2
軽自動車	二輪	574	2.3	585	2.4	626	2.5	629	2.5
	三輪	3	0.0	3	0.0	3	0.0	3	0.0
	四輪乗用	11,434	46.3	11,420	46.4	11,515	46.1	11,454	46.0
	四輪貨物用	6,474	26.1	6,447	26.1	6,669	26.6	6,683	26.8
特殊	農耕用	3,218	13.0	3,164	12.8	3,148	12.6	3,102	12.4
	その他	149	0.6	160	0.6	162	0.6	165	0.7
二輪の小型自動車		614	2.5	632	2.6	658	2.6	671	2.7
合計		24,769	100.0	24,683	100.0	25,040	100.0	24,937	100.0

（エ）環境性能割に関する調

（単位：台数・円）

年度 / 月	3		4		5		6	
	台数	調 定 額	台数	調 定 額	台数	調 定 額	台数	調 定 額
２月分	39	734, 300	56	1, 229, 300	50	1, 144, 100	48	983, 900
３月分	42	760, 100	50	1, 001, 100	62	1, 366, 900	73	1, 677, 100
４月分	28	504, 600	34	730, 300	52	1, 152, 800	40	924, 400
５月分	28	556, 800	34	696, 000	30	608, 500	45	1, 080, 900
６月分	21	402, 000	59	1, 345, 800	33	658, 500	51	1, 131, 900
７月分	25	468, 900	73	1, 587, 700	35	735, 300	67	1, 573, 700
８月分	31	622, 700	60	1, 353, 100	25	546, 100	57	1, 381, 000
９月分	58	1, 132, 200	87	1, 942, 700	58	1, 359, 500	80	1, 917, 200
１０月分	31	604, 400	99	2, 201, 200	56	1, 285, 200	79	1, 770, 200
１１月分	41	768, 000	42	951, 700	51	1, 063, 700	66	1, 378, 000
１２月分	31	635, 000	30	684, 100	27	646, 500	40	904, 600
１月分	60	1, 162, 300	54	1, 225, 500	45	913, 700	68	1, 592, 700
合　　計	435	8, 351, 300	678	14, 948, 500	524	11, 480, 800	714	16, 315, 600
前年対比(%)	4. 8	15. 4	63. 4	106. 6	20. 5	37. 5	5. 3	9. 1
月　平　均	36	695, 942	57	1, 245, 708	44	956, 733	60	1, 359, 633

２　市たばこ税に関する調

（単位：本・円）

年度 / 月分	3		4		5		6	
	売渡本数	調 定 額	売渡本数	調 定 額	売渡本数	調 定 額	売渡本数	調 定 額
３月	3,404,175	20,840,359	3,569,599	23,388,011	3,324,818	21,784,207	3,075,275	20,149,201
４月	3,462,714	21,198,735	3,350,515	21,952,573	3,374,327	22,108,590	3,383,207	22,166,771
５月	3,353,615	20,530,831	3,470,094	22,736,056	3,509,530	22,994,440	3,220,004	21,097,466
６月	3,477,019	21,286,310	3,386,331	22,187,241	3,452,686	22,621,997	3,269,344	21,420,741
７月	3,614,024	22,125,054	3,248,649	21,285,148	3,510,152	22,998,516	3,353,475	21,971,968
８月	3,539,141	21,666,622	3,417,042	22,388,459	3,724,042	24,399,923	3,607,713	23,637,735
９月	4,255,927	26,054,785	3,362,660	22,032,147	3,261,442	21,368,968	3,197,535	20,950,250
１０月	2,793,756	18,305,051	3,413,100	22,362,631	3,445,086	22,572,203	3,610,820	23,658,092
１１月	3,265,203	21,393,610	3,319,437	21,748,951	3,212,866	21,050,697	3,213,062	21,051,981
１２月	3,412,501	22,358,706	3,572,896	23,409,614	3,510,798	23,002,748	3,512,782	23,015,747
１月	3,022,194	19,801,416	3,039,246	19,913,140	2,848,993	18,666,602	2,849,845	18,672,184
２月	2,904,624	19,031,097	3,031,038	19,859,361	3,152,863	20,657,558	2,838,765	18,599,589
合　　計	40,504,893	255,488,419	40,180,607	263,263,332	40,327,603	264,226,449	39,131,827	256,391,725
前年対比(%)	△0.6	6.7	△0.8	3.0	0.4	0.4	△3.0	△3.0
月　平　均	3,375,408	21,290,702	3,348,384	21,938,611	3,360,634	22,018,871	3,260,986	21,365,977
手持品課税分	－	895,843	－	0	－	0	－	0

（注）１　税率は、令和３年１０月から、１，０００本につき６，５５２円。
　　令和元年１０月から、一般と旧３級品は同税率。
　　２　旧３級品とは、専売納付金制度において３級品とされていた紙巻たばこ（エコー、わかば、しんせい、ゴールデンバット、バイオレット、ウルマ）。

3　入湯税に関する調

区分＼年度	2	3	4	5	6
入湯客数（人）	115,604	129,271	184,324	187,776	181,369
対前年比（%）	△23.7	11.8	42.6	1.9	△3.4
調定額（円）	11,737,300	13,099,300	18,633,150	19,053,850	18,427,550
特別徴収義務者数	5	5	5	5	5

5

徴税・その他

1　市税の口座振替年度別調

（1）口座利用者の推移（当初調定時）

（単位：人・%）

税　　目	区分＼年度	元	2	3	4	5	6
市県民税（普通徴収）	納税義務者	5,313	5,333	5,104	5,054	5,054	5,181
	口座利用者	1,419	1,391	1,338	1,287	1,289	963
	利用率	26.7	26.1	26.2	25.5	25.5	18.6
固定資産税	納税義務者	21,711	21,686	21,616	21,422	21,321	21,464
	口座利用者	9,279	9,204	9,148	8,961	8,980	8,842
	利用率	42.7	42.4	42.3	41.8	42.1	41.2
軽自動車税	納税義務者	24,904	24,887	24,769	25,201	25,108	25,108
	口座利用者	6,533	7,206	7,048	6,797	6,876	6,597
	利用率	26.2	29.0	28.5	27.0	27.4	26.3
合　　計	納税義務者	51,928	51,906	51,489	51,677	51,483	51,753
	口座利用者	17,231	17,801	17,534	17,045	17,145	16,402
	利用率	33.2	34.3	34.1	33.0	33.3	31.7

（2）振替税額の推移

（単位：千円・%）

税　　目	区分＼年度	元	2	3	4	5	6
市県民税（普通徴収）	決算額	1,301,426	533,442	539,673	416,947	530,152	504,783
	振替税額	147,016	145,907	143,021	145,858	150,673	136,996
	利用率	11.3	27.4	26.5	35.0	28.4	27.1
固定資産税	決算額	2,454,076	2,428,432	2,339,709	2,519,621	2,495,831	2,520,942
	振替税額	1,004,069	1,023,266	968,227	1,005,971	1,010,925	995,008
	利用率	40.9	42.1	41.4	39.9	40.5	39.5
軽自動車税	決算額	152,335	156,801	160,357	165,303	180,444	188,043
	振替税額	38,390	38,690	39,136	39,231	40,139	39,189
	利用率	25.2	24.7	24.4	23.7	22.2	20.8
合　　計	決算額	3,907,837	3,118,675	3,039,739	3,101,871	3,206,427	3,213,768
	振替税額	1,189,475	1,207,863	1,150,384	1,191,060	1,201,737	1,171,193
	利用率	30.4	38.7	37.8	38.4	37.5	36.4

※口座振替手数料

振　　替　　日

２　市税年度別滞納繰越状況調

年度＼税目		市民税 個人	市民税 法人	固定資産税	軽自動車税	特別土地保有税	小計
～１０	件数	2		2			4
	税額	380,788		72,660			453,448
１１～２０	件数	26		32	3		61
	税額	2,927,253		8,464,457	45,600		11,437,310
２１～２６	件数	72	1	69	4		146
	税額	6,495,413	100,000	33,438,416	63,200		40,097,029
２７	件数	32	2	40	6		80
	税額	2,237,641	70,000	2,827,163	36,600		5,171,404
２８	件数	35	2	43	8		88
	税額	1,549,631	50,100	16,888,800	74,247		18,562,778
２９	件数	54		59	9		122
	税額	2,142,207		17,749,405	102,400		19,994,012
３０	件数	57		55	17		129
	税額	2,471,169		5,921,600	226,800		8,619,569
元	件数	72		120	29		221
	税額	4,761,630		7,074,863	336,600		12,173,093
2	件数	100	2	167	37		306
	税額	4,612,344	100,000	10,020,934	393,800		15,127,078
3	件数	158	5	220	48		431
	税額	7,356,690	460,000	17,508,568	440,600		25,765,858
4	件数	202	5	308	102		617
	税額	9,738,955	330,000	13,473,230	1,052,900		24,595,085
5	件数	275	8	458	136		877
	税額	14,431,515	666,600	28,177,100	1,342,200		44,617,415
6	件数	423	7	669	228		1,327
	税額	16,520,947	573,800	30,770,206	2,170,000		50,034,953
合計	件数	1,508	32	2,242	627		4,409
	税額	75,626,183	2,350,500	192,387,402	6,284,947		276,649,032

3　年度別不納欠損処分に関する調

（単位：件・円）

年度	税目	区分	第１８条		第１５条の７第４項		第１５条の７第４項の内訳						第１５条の７第５項		合計	
							１号		２号		３号					
			件数	金額	件数	金額	件数	金額	件数	金額	件数	金額	件数	金額	件数	金額
元	市民税	個人	29	966,754	14	406,706	3	68,599	5	103,169	6	234,938	4	154,655	47	1,528,115
		法人													0	0
		計	29	966,754	14	406,706	3	68,599	5	103,169	6	234,938	4	154,655	47	1,528,115
	固定資産税		59	2,045,000	8	465,600	4	401,200	4	64,400					67	2,510,600
	軽自動車税		19	100,800	6	42,600	2	14,300	2	8,200	2	20,100	2	16,000	27	159,400
	特別土地保有税														0	0
	合計		107	3,112,554	28	914,906	9	484,099	11	175,769	8	255,038	6	170,655	141	4,198,115
2	市民税	個人	17	700,803	20	974,065	4	175,854	16	798,211			13	680,467	50	2,355,335
		法人											1	262,500	1	262,500
		計	17	700,803	20	974,065	4	175,854	16	798,211			14	942,967	51	2,617,835
	固定資産税		76	1,920,800	22	2,993,655	6	2,674,655	16	319,000					98	4,914,455
	軽自動車税		18	93,246	8	48,000			8	48,000					26	141,246
	特別土地保有税														0	0
	合計		111	2,714,849	50	4,015,720	10	2,850,509	40	1,165,211	0	0	14	942,967	175	7,673,536
3	市民税	個人	25	1,040,355	18	1,028,016	4	227,428	4	139,854	10	660,734	15	541,700	58	2,610,071
		法人													0	0
		計	25	1,040,355	18	1,028,016	4	227,428	4	139,854	10	660,734	15	541,700	58	2,610,071
	固定資産税		82	3,277,854	18	2,564,769	13	2,475,169	5	89,600			7	3,626,300	107	9,468,923
	軽自動車税		27	164,500	22	194,300	13	100,500	4	51,600	5	42,200			49	358,800
	特別土地保有税														0	0
	合計		134	4,482,709	58	3,787,085	30	2,803,097	13	281,054	15	702,934	22	4,168,000	214	12,437,794
4	市民税	個人	40	1,423,867	6	313,370			6	313,370			7	434,401	53	2,171,638
		法人													0	0
		計	40	1,423,867	6	313,370			6	313,370			7	434,401	53	2,171,638
	固定資産税		93	1,411,754	1	5,900			1	5,900			3	4,853,490	97	6,271,144
	軽自動車税		18	195,900	18	128,600			16	102,800	2	25,800			36	324,500
	特別土地保有税														0	0
	合計		151	3,031,521	25	447,870	0	0	23	422,070	2	25,800	10	5,287,891	186	8,767,282
5	市民税	個人	25	824,266	7	187,392	5	92,676	2	94,716			9	165,484	41	1,177,142
		法人	2	95,800											2	95,800
		計	27	920,066	7	187,392	5	92,676	2	94,716			9	165,484	43	1,272,942
	固定資産税		118	2,310,561	1	94,300			1	94,300			4	6,012,700	123	8,417,561
	軽自動車税		20	161,000	4	32,100	2	12,000	2	20,100					24	193,100
	特別土地保有税														0	0
	合計		165	3,391,627	12	313,792	7	104,676	5	209,116	0	0	13	6,178,184	190	9,883,603
6	市民税	個人	33	1,074,322	35	1,353,565			34	1,326,223	1	27,342	6	113,214	74	2,541,101
		法人	2	100,000	1	264,200	1	264,200							3	364,200
		計	35	1,174,322	36	1,617,765	1	264,200	34	1,326,223	1	27,342	6	113,214	77	2,905,301
	固定資産税		135	3,265,986	53	2,672,757	4	105,359	47	2,551,998	2	15,400	12	521,500	200	6,460,243
	軽自動車税		20	270,700	21	257,700	3	50,200	18	207,500			2	25,800	43	554,200
	特別土地保有税														0	0
	合計		190	4,711,008	110	4,548,222	8	419,759	99	4,085,721	3	42,742	20	660,514	320	9,919,744

4　年度別市税差押状況調

・財産別

区　分	4				5				6			
	差押件数・額		換価配当件数・額		差押件数・額		換価配当件数・額		差押件数・額		換価配当件数・額	
	件数	税　額	件数	税　額	件数	税　額	件数	税　額	件数	税　額	件数	税　額
不　動　産	0	0	0	0	0	0	0	0	0	0	0	0
電話加入権	0	0	0	0	0	0	0	0	0	0	0	0
自　動　車	0	0	0	0	0	0	0	0	0	0	0	0
債　　権	31	12,266,060	26	2,941,494	44	40,021,594	34	5,902,542	75	23,286,830	50	12,859,364
動産・有価証券	0	0	0	0	0	0	0	0	0	0	0	0
無体財産権	0	0	0	0	0	0	0	0	0	0	0	0
合　　計	31	12,266,060	26	2,941,494	44	40,021,594	34	5,902,542	75	23,286,830	50	12,859,364

・税目別

区　分	4				5				6			
	差押件数・額		換価配当件数・額		差押件数・額		換価配当件数・額		差押件数・額		換価配当件数・額	
	件数	税　額	件数	税　額	件数	税　額	件数	税　額	件数	税　額	件数	税　額
個人市民税	20	4,296,060	16	441,346	29	14,779,214	13	947,490	37	13,810,110	28	7,348,388
法人市民税	0	0	0	0	0	0	0	0	5	250,000	0	0
固定資産税	17	7,784,400	11	2,492,148	23	24,844,580	15	4,874,952	18	8,978,920	14	5,399,687
軽自動車税	10	185,600	1	8,000	23	397,800	6	80,100	15	247,800	8	111,289
合　　計	47	12,266,060	28	2,941,494	75	40,021,594	34	5,902,542	75	23,286,830	50	12,859,364

５　市税等の税率及び納期一覧表（令和６年４月１日現在）

<table>
<tr><th>税目</th><th>課　税　標　準　及　び　税　率</th><th>賦　課　期　日　及　び　納　期</th></tr>
<tr><td rowspan="2">市民税</td><td>1　個人
(1)　均等割…　市民税　3,000円
県民税　1,000円
県民緑税　800円　計　4,800円
(2)　森林環境税　1,000円　合計 5,800円
※令和6年度から住民税均等割4,800円と併せて森林環境税1,000円を徴収することとされています。

(2)　所得割
<table><tr><th>市民税の税率</th><th>県民税の税率</th><th>市県民税の税率合計</th></tr><tr><td>６％</td><td>４％</td><td>１０％</td></tr></table></td><td>1　賦課期日
１月１日

2　納　期
(1)　普通徴収
１期　６月１日 ～ ６月３０日
２期　８月１日 ～ ８月３１日
３期　１０月１日 ～１０月３１日
４期　翌年 １月１日 ～ １月３１日

(2)　特別徴収
６月分から翌年５月分まで　翌月１０日</td></tr>
<tr><td>2　法人
(1)　均等割
＜法人等の区分＞
（資本等の金額）　（従業者数）
１　下記の各号に掲げる法人以外の法人等
５０，０００円
２　１千万円以下の法人　50人超
１２０，０００円
３　１千万円を超え１億円以下の法人　50人以下
１３０，０００円
４　１千万円を超え１億円以下の法人　50人超
１５０，０００円
５　１億円を超え１０億円以下の法人　50人以下
１６０，０００円
６　１億円を超え１０億円以下の法人　50人超
４００，０００円
７　１０億円を超える法人　50人以下
４１０，０００円
８　１０億円を超え５０億円以下の法人　50人超
１，７５０，０００円
９　５０億円を超える法人　50人超
３，０００，０００円
(1)　法人税割
<table><tr><th>区分</th><th>税率</th></tr><tr><td>資本金の額（法第292条第1項第4号の5）が1億円以下で、かつ、法人税額または個別帰属法人税額が400万円以下である法人等</td><td>６．０％</td></tr><tr><td>上記以外の法人</td><td>８．４％</td></tr></table></td><td>1　納　期
原則として事業年度終了後２ヶ月以内に申告納付する。</td></tr>
</table>

<table>
<tr><th>税目</th><th>課税標準及び税率</th><th>賦　課　期　日　及　び　納　期</th></tr>
<tr>
<td>固定資産税</td>
<td>課税標準額の１．４％
免税点
土　　地　　３０万円未満
家　　屋　　２０万円未満
償却資産　　１５０万円未満</td>
<td>１　賦課期日
１月１日
２　納　　期
１期　　４月１日 ～　４月３０日(※)
２期　　７月１日 ～　７月３１日
３期　　１２月１日 ～１２月２５日
４期　　翌年 ２月１日 ～　２月　末日
※評価替え年度（３年毎）については、納期が５月１日～５月３１日となります。</td>
</tr>
<tr>
<td>軽自動車税</td>
<td>(1) 原動機付自転車、二輪の軽自動車及び二輪の小型自動車、小型特殊自動車の税率
<table>
<tr><th colspan="2">車種区分</th><th>税率(年額)</th></tr>
<tr><td rowspan="4">原動機付自転車</td><td>排気量　50cc以下</td><td>2,000円</td></tr>
<tr><td>排気量　50cc超90cc以下</td><td>2,000円</td></tr>
<tr><td>排気量　90cc超125cc以下</td><td>2,400円</td></tr>
<tr><td>ミニカー　（三輪以上で排気量50cc以下）</td><td>3,700円</td></tr>
<tr><td colspan="2">二輪の軽自動車（排気量125cc超250cc以下）</td><td>3,600円</td></tr>
<tr><td colspan="2">二輪の小型自動車（排気量250cc超）</td><td>6,000円</td></tr>
<tr><td rowspan="2">小型特殊自動車</td><td>農耕作業用</td><td>2,400円</td></tr>
<tr><td>その他作業用</td><td>5,900円</td></tr>
</table>
(2) 軽四輪等（三輪以上の軽自動車）の税率
<table>
<tr><th colspan="3">車種区分</th><th>税率（年額）</th><th></th><th></th></tr>
<tr><th colspan="3"></th><th>(A)平成27年3月31日までに最初（新車）の新規検査を受けた車両</th><th>(B)平成27年4月1日以降に最初（新車）の新規検査を受けた車両</th><th>(C)最初（新車）の新規検査から13年を経過した車両※</th></tr>
<tr><td colspan="3">三　輪</td><td>3,100円</td><td>3,900円</td><td>4,600円</td></tr>
<tr><td rowspan="4">四輪</td><td rowspan="2">乗用</td><td>自家用</td><td>7,200円</td><td>10,800円</td><td>12,900円</td></tr>
<tr><td>営業用</td><td>5,500円</td><td>6,900円</td><td>8,200円</td></tr>
<tr><td rowspan="2">貨物用</td><td>自家用</td><td>4,000円</td><td>5,000円</td><td>6,000円</td></tr>
<tr><td>営業用</td><td>3,000円</td><td>3,800円</td><td>4,500円</td></tr>
</table>
(3) 軽自動車税のグリーン化特例（軽課）
適用期間：令和8年3月31日まで
<table>
<tr><th colspan="3" rowspan="2">車　種　区　分</th><th>税率(年額)</th><th colspan="2"></th></tr>
<tr><th>電気自動車・天然ガス自動車</th><th colspan="2">ガソリン車・ハイブリッド車</th></tr>
<tr><td colspan="3">軽減率</td><td>概ね75%</td><td>概ね50%</td><td>概ね25%</td></tr>
<tr><td colspan="3">三輪</td><td>1,000円</td><td>2,000円</td><td>3,000円</td></tr>
<tr><td rowspan="4">四輪</td><td rowspan="2">乗用</td><td>営業用</td><td>1,800円</td><td>3,500円</td><td>5,200円</td></tr>
<tr><td>自家用</td><td>2,700円</td><td colspan="2" rowspan="3">適用なし</td></tr>
<tr><td rowspan="2">貨物</td><td>営業用</td><td>1,000円</td></tr>
<tr><td>自家用</td><td>1,300円</td></tr>
</table>
※営業用乗用車の25%軽減は令和7年3月31日まで
(4) 軽自動車税（環境性能割）
<table>
<tr><th>税率</th><th colspan="2">対象車
（令和6年1月～）　　（令和7年4月～）</th></tr>
<tr><td rowspan="2">非課税</td><td colspan="2">電気自動車、
燃料電池自動車、
天然ガス自動車</td></tr>
<tr><td>2030 年度燃費基準
80%達成～</td><td>2030 年度燃費基準
80%達成～</td></tr>
<tr><td>1%</td><td>70%達成～</td><td>75%達成～</td></tr>
<tr><td>2%</td><td colspan="2">上記以外　又は　2020 年度燃費基準未達成</td></tr>
</table>
</td>
<td>１　賦課期日
４月１日
２　納　　期
全期　　５月１日 ～　５月３１日

※税制改正により、令和元年10月1日から、自動車取得税（県税）が廃止され、新たに「環境性能割」が導入されました。環境性能割は、新車・中古車を問わず取得価格が50万円を超える車両に対して課税されます。軽自動車分の環境性能割は市税となりますが、当分の間は県が賦課徴収を行います。</td>
</tr>
</table>

<table>
<tr><th>税目</th><th>課税標準及び税率</th><th>賦　課　期　日　及　び　納　期</th></tr>
<tr><td>市たばこ税</td><td>課税標準　　売渡し等の本数
◆法改正による税率の推移（1,000本当たり）
<table>
<tr><th>区分</th><th>H30.10.1～</th><th>R01.10.1～</th><th>R02.10.1～</th><th>R03.10.1～</th></tr>
<tr><td>旧3級品以外</td><td>5,692円</td><td>5,692円</td><td>6,122円</td><td>6,552円</td></tr>
</table>
<table>
<tr><th>区分</th><th>H29.4.1～</th><th>H30.4.1～</th><th>R01.10.1～</th><th>R02.10.1～</th><th>R03.10.1～</th></tr>
<tr><td>旧3級品</td><td>3,355円</td><td>4,000円</td><td>5,692円</td><td>6,122円</td><td>6,552円</td></tr>
</table>
※「旧3級品」とは：エコー、わかば、ゴールデンバット、しんせい、うるま、バイオレッ</td><td>1　納　　期
当月分を翌月末日</td></tr>
<tr><td>特別土地保有税</td><td colspan="2">平成１４年度税制改正に伴い、平成１５年４月１日より課税停止</td></tr>
<tr><td>入湯税</td><td>入湯客１人（宿泊）　１５０円
（日帰り）　１００円
※年齢１２歳未満の者は免除</td><td>1　納　　期
当月分を翌月１５日</td></tr>
</table>

令和７年度版

市　税　概　要

発　行　　令和７年１０月

編集兼
発行人　　丹波篠山市行政経営部税務課

所在地　　〒669-2397
兵庫県丹波篠山市北新町４１番地
ＴＥＬ　079-552-1111㈹
ＦＡＸ　079-552-1855
ＵＲＬ　http://www.city.tambasasayama.lg.jp/
e-mail　zeimu_div@city.sasayama.hyogo.jp